

# PASSO A PASSO PARA EMITIR O SEU BOLETO DE RECOLHIMENTO DA CONTRIBUIÇÃO SINDICAL URBANA – GRCSU 2019 PARA PAGAMENTO

**OBJETIVO:** Orientar os contribuintes para a correta emissão e impressão da guia de recolhimento da contribuição sindical urbana via internet CAIXA.

## PASSO A PASSO PARA EMISSÃO DA GUIA (GRCSU)

### 1º Passo:

Acesse o site [www.ftice.org.br](http://www.ftice.org.br), visualize o banner da contribuição sindical e clique no botão “CAIXA”. Ao clicar, você será redirecionado para a primeira tela da guia.

The screenshot shows the FTICE website interface. At the top, there is a navigation bar with links: HOME, A FTICE, DOCUMENTOS, CONVENÇÃO COLETIVA, SINDICATOS, LOCALIZAÇÃO, CONTATO, and ÁREA RESTRITA. The main banner features the text 'CONTRIBUIÇÃO SINDICAL' in large letters, with a subtext 'CONTRIBUA COM SEU SINDICATO E FORTALEÇA SEUS DIREITOS TRABALHISTAS'. A red arrow points to a 'CAIXA' button, which is highlighted with a red box. Below the banner, there is a button labeled 'Gerar Boleto ou Guia de Recolhimento'. To the right of this button is a calendar for April 2019, showing dates from 1 to 30. The CAIXA button is located at the bottom left of the banner area.

FTICE  
Federação dos Trabalhadores nas Indústrias do Estado do Ceará

(85) 3243.6541 / 3283.1092

HOME A FTICE DOCUMENTOS CONVENÇÃO COLETIVA SINDICATOS LOCALIZAÇÃO CONTATO ÁREA RESTRITA

**CONTRIBUIÇÃO SINDICAL**

CONTRIBUA COM SEU SINDICATO E FORTALEÇA SEUS DIREITOS TRABALHISTAS

**CAIXA**  
CAIXA ECONÔMICA FEDERAL

CLIQUE NO BOTÃO CAIXA ECONÔMICA E EMITA O SEU BOLETO DA CONTRIBUIÇÃO SINDICAL > OPÇÃO SITCS CONTRIBUINTE

Gerar Boleto ou Guia de Recolhimento

ABRIL 2019

DOM	SEG	TER	QUA	QUI	SEX	SÁB
31	1	2	3	4	5	6
7	8	9	10	11	12	13
14	15	16	17	18	19	20
21	22	23	24	25	26	27
28	29	30	1	2	3	4

CLIQUE AQUI E VEJA O CALENDÁRIO DE FERIADOS DE 2019

## 2º passo:

Clique na opção “SITCS CONTRIBUINTE” e depois em “CONFIRMAR”.

FTICE - Federação dos Trabalhadores em Empresas de Serviço de Limpeza Urbana x CAIXA - Contribuição Sindical x CAIXA - Contribuição Sindical x +

← → ↻ https://sindical.caixa.gov.br

**CAIXA**

CONTRIBUIÇÃO SINDICAL URBANA

Favor selecionar abaixo o site que deseja entrar.

☒ SITCS CONTRIBUINTE

☐ SITCS ENTIDADE

CONFIRMAR ►

### 3º Passo:

Se você já for cadastrado, preencha os dados e clique em “CONFIRMAR”, se você ainda não é cadastrado, clique em “CADASTRE-SE AGORA”.

The screenshot shows a web browser window with the URL [https://sindical.caixa.gov.br/sitcs\\_internet/contribuinte/login/login.do](https://sindical.caixa.gov.br/sitcs_internet/contribuinte/login/login.do). The page header includes the CAIXA logo and navigation links for 'ATENDIMENTO', 'DÚVIDAS', and 'Navegue pela Caixa'. The main content area is titled 'CONTRIBUIÇÃO SINDICAL URBANA' and contains a login form with fields for 'CPF:', 'E-mail:', and 'Senha:'. Below the form, there is a link labeled 'Cadastre-se Agora' and a button labeled 'CONFIRMAR'. Two red arrows are overlaid on the image: one points to the 'Cadastre-se Agora' link, and the other points to the 'CONFIRMAR' button. The footer of the page indicates 'Versão 5.6 (v53.2) - 16/07/2018 14:00'.

Na opção “CADASTRE-SE AGORA” aparecerá a ficha de cadastramento abaixo para o devido preenchimento.

Após finalizar, clique em “CONFIRMAR”.

FTICE - Federação dos Trabalhadores x CAIXA - Contribuição Sindical x +

← → ↻ https://sindical.caixa.gov.br/sitcs\_internet/contribuinte/cadast

**CAIXA**

! ATENDIMENTO Seleccione ? DÚVIDAS + Navegue pela Caixa

**CONTRIBUIÇÃO SINDICAL URBANA**

**CONTRIBUIÇÃO SINDICAL URBANA**  
**Cadastro de usuários**

CPF:   
*Favor informar cpf com 11 dígitos.*

Nome:   
*Favor Informar Nome Usuário.*

E-mail:   
*Favor preencher email.*

CEP:  Localizar  
*Favor informar cep com 8 dígitos.*

Endereço:   
*Favor informar endereço.*


Bairro:   
*Favor informar Bairro.*

Município:  UF:   
*Favor informar Município / UF.  
Favor informar Município / UF.*

DDD:  Telefone:   
*Favor informar DDD / Telefone.*

DDD (celular):  Telefone (celular):   
*Favor informa DDD / Celular.*

Senha:   
Informe a Senha novamente:   
*Senha inválida/ ou Senhas não conferem.*



Após cadastrar sua senha, o sistema apresentará o seu cadastro confirmado.

FTICE - Federação dos Trabalhadores x CAIXA - Contribuição Sindical x CAIXA - Contribuição Sindical x +

← → ↻ https://sindical.caixa.gov.br/sitcs\_internet/contribuinte/contribuinte/principal.do

**CAIXA**

! ATENDIMENTO Seleccione ? DÚVIDAS → Navegue pela Caixa

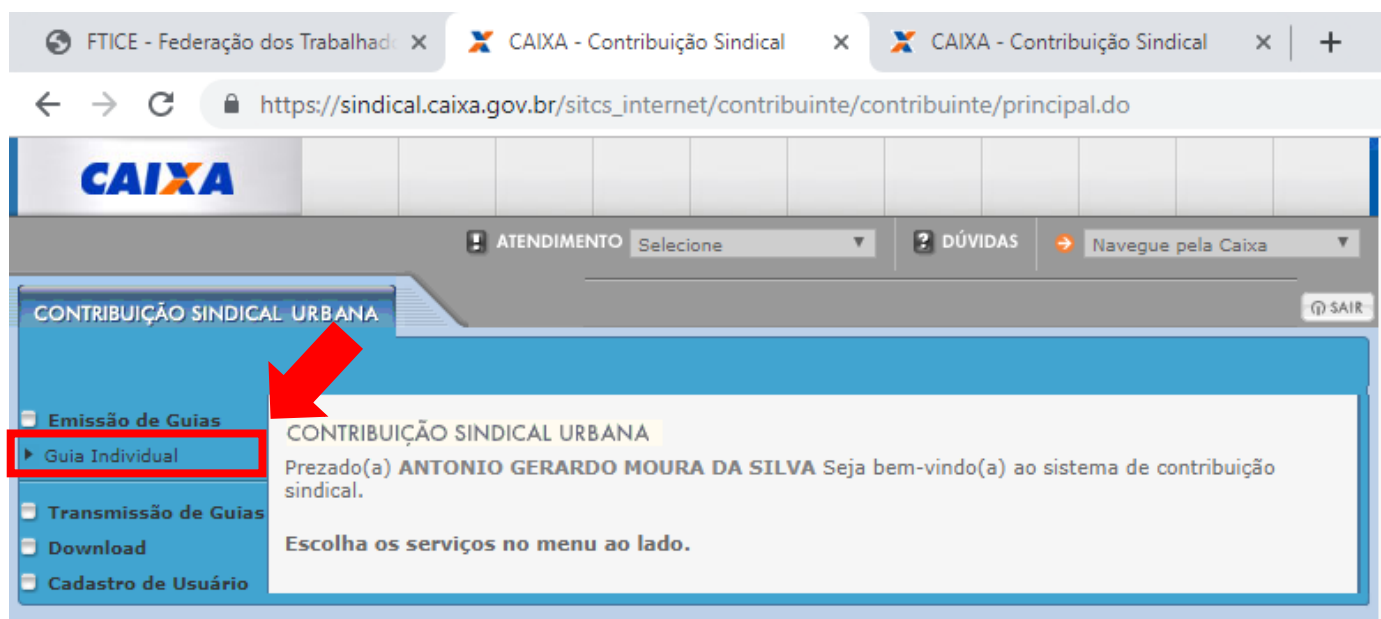
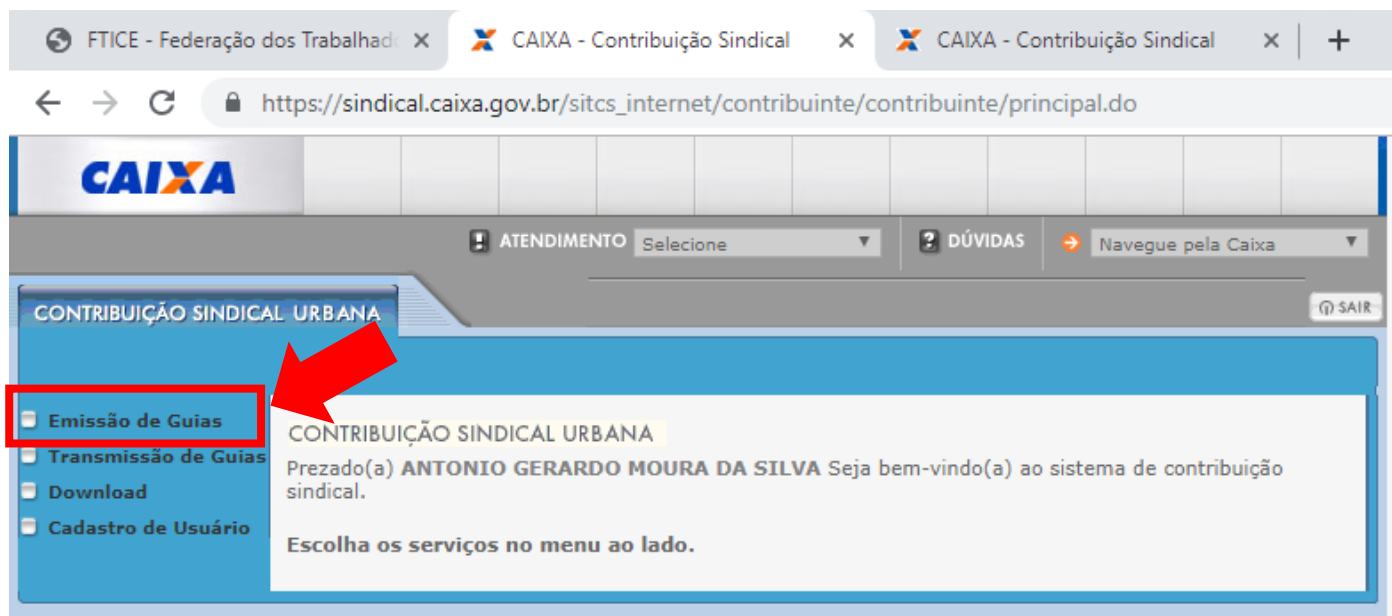
**CONTRIBUIÇÃO SINDICAL URBANA**

- ☐ Emissão de Guias
- ☐ Transmissão de Guias
- ☐ Download
- ☐ Cadastro de Usuário

**CONTRIBUIÇÃO SINDICAL URBANA**  
Prezado(a) **ANTONIO GERARDO MOURA DA SILVA** Seja bem-vindo(a) ao sistema de contribuição sindical.  
Escolha os serviços no menu ao lado.

## 4º PASSO:

Clique em “EMISSÃO DE GUIAS” e em seguida clique em “GUIA INDIVIDUAL”.



## 5º passo

Agora você precisará preencher os campos com os dados da sua Entidade Sindical, conforme exemplo abaixo:

CAIXA

ATENDIMENTO Seleccione

DÚVIDAS

Navegue pela Caixa

SAIR

CONTRIBUIÇÃO SINDICAL URBANA

Emissão de Guias

Guia Individual

Transmissão de Guias

Download

Cadastro de Usuário

CONTRIBUIÇÃO SINDICAL URBANA

Pesquisar a Entidade Sindical

É obrigatório o preenchimento de pelo menos um campo

Tipo De Entidade Sindical: Sindicato

Código da Entidade Sindical: 89697

UF: CE

Categoria Sindical: Empregado

CNPJ da Entidade Sindical: 69.697.746/0001-00

Nome da Entidade: SINDIBEIDAS

Confirmar Retornar

OBS: Segue CNPJ e código das entidades sindicais

<b>FTICE</b> CNPJ Nº 07.341.415/0001-78 CÓDIGO: 052	<b>SINDIBEIDAS</b> CNPJ Nº 69.697.746/0001-00 CÓDIGO: 89697
<b>SINDILEITE</b> CNPJ Nº 05.477.294/0001-60 CÓDIGO: 88176	<b>SINDIMESTRE</b> CNPJ Nº 07.341.266/0001-47 CÓDIGO: 11592
<b>SINDICOURO</b> CNPJ Nº 07.341.498/0001-03 CÓDIGO: 11583	<b>STIGRAMINE</b> CNPJ Nº 07.341.456/0001-64 CÓDIGO: 11584

## 6º Passo:

Marque a entidade sindical e clique em “confirmar”.

FTICE - Federação dos Trabalhadores em Empresas de Serviço de Limpeza e Conservação  
CAIXA - Contribuição Sindical  
CAIXA - Contribuição Sindical

https://sindical.caixa.gov.br/sitcs\_internet/contribuinte/imprimir\_guia/selecionar\_entidade\_sindical.do

**CAIXA**

ATENDIMENTO Seleccione  
DÚVIDAS  
Navegue pela Caixa

SAIR

**CONTRIBUIÇÃO SINDICAL URBANA**

Emissão de Guias  
Guia Individual  
Transmissão de Guias  
Download  
Cadastro de Usuário

**CONTRIBUIÇÃO SINDICAL URBANA**  
**Seleção de Entidade**

**Encontrada(s) 1 Entidade(s)**  
**Consulta das informações de guias do contribuinte:**

	Código da Entidade Sindical	Tipo de Entidade	Nome da Entidade Sindical
<input checked="" type="radio"/>	89697	Sindicato	SIN TRAB IND AGUAS MINERAIS CERVEJA BEBIDAS GERAL

Páginas | 1 1 de 1

**Confirmar** Retornar

## 7º Passo:

Preencha todos os campos obrigatórios e clique em confirmar.

- Em “Código de identificação do contribuinte” preencha com seu CPF;
- Em “Data Vencimento” preencha com o dia em que deseja efetuar o pagamento;
- Em “Competência” digite o mês/ano da data do pagamento.

FTICE - Federação dos Trabalhadores x CAIXA - Contribuição Sindical x CAIXA - Contribuição Sindical x +

https://sindical.caixa.gov.br/sitcs\_internet/contribuinte/imprimir\_guia/pesquisar\_entidade\_sindical\_ef

**CAIXA**

ATENDIMENTO Seleccione DÚVIDAS Navegue pela Caixa SAIR

**CONTRIBUIÇÃO SINDICAL URBANA**

Emissão de Guias  
Guia Individual

Transmissão de Guias  
Download  
Cadastro de Usuário

**CONTRIBUIÇÃO SINDICAL URBANA**  
**Incluir por Contribuinte**

**Código da Entidade Sindical:** .....89697  
**Nome da Entidade Sindical:** .....SIN TRAB IND AGUAS MINERAIS CERVEJA BEBIDAS GERAL

**Os campos com (\*) são obrigatórios**

\* Tipo de Identificação do Contribuinte: ..... CPF ▾  
\* Código de Identificação do Contribuinte: .....  
\* Tipo de Identificação da Entidade: ..... Sindicato ▾  
\* Código da Entidade Sindical: .....89697  
\* Data Vencimento: .....  
\* Competência: .....04/2019

**Confirmar** Retornar



## 8º Passo:

Preencha os campos com os devidos dados e clique em “CONFIRMAR”.

- Em “Valor da Contribuição”, preencha com o valor do seu salário dividido por 30.

Ex: Salário = R\$ 998,00 ÷ 30 = **32,93**.

- Em “Código de Atividade do Contribuinte” clique no botão “CONSULTAR CÓDIGOS” e procure na tabela de atividades qual se adequa ao seu trabalho.

FTICE - Federação dos Trabalhadores em Empresas e no Comércio  
CAIXA - Contribuição Sindical  
CAIXA - Contribuição Sindical

https://sindical.caixa.gov.br/sitcs\_internet/contribuinte/imprimir\_guia/p

**CAIXA**

ATENDIMENTO Seleccione  
DÚVIDAS Navegue pela Caixa

CONTRIBUIÇÃO SINDICAL URBANA

Emissão de Guias  
Guia Individual  
Transmissão de Guias  
Download  
Cadastro de Usuário

Geração da Guia de Recolhimento da Contribuição Sindical Urbana - GRCSU para pagamento

Código da Entidade Sindical: 89697  
Nome da Entidade Sindical: SIN TRAB IND AGUAS MINERAIS CERVEJA BEBIDAS GERAL

Preencher os dados da guia:

Vencimento: 27/04/2019  
Competência: 04/2019  
Valor da Contribuição: 32,93

Nome/Razão Social/Denominação Social: ANTONIO GERARDO MOURA DA SILVA  
Tipo de Identificação do Contribuinte: CPF  
Código de Identificação do Contribuinte:   
CEP:   
Endereço:   
Bairro/Distrito: fortaleza  
Cidade/Município: fortaleza UF: CE

Código de Atividade do Contribuinte: 112 CONSULTAR CÓDIGOS

Capital Social - Empresa:   
Capital Social - Estabelecimento:   
Nº Empregados Contribuintes: 0  
Total Remuneração - Contribuintes:   
Total de Empregados do Estabelecimento: 0

Confirmar Retornar

Em seguida aparecerá todos os dados fornecidos por você anteriormente para conferência e emissão do boleto.

FTICE - Federação dos Trabalhadores em Empresas e no Comércio de Bens, Serviços e Turismo

CAIXA - Contribuição Sindical

CAIXA - Contribuição Sindical

https://sindical.caixa.gov.br/sitcs\_internet/contribuinte/imprimir\_guia/incluir\_guia.do

**CAIXA**

ATENDIMENTO Seleccione

DÚVIDAS Navegue pela Caixa

SAIR

**CONTRIBUIÇÃO SINDICAL URBANA**

Emissão de Guias

Guia Individual

Transmissão de Guias

Download

Cadastro de Usuário

**Geração da Guia de Recolhimento da Contribuição Sindical Urbana - GRCSU para pagamento**

Confirme os dados digitados e visualize a impressão da guia

Código da Entidade Sindical: 913.004.052.89697-4

Nome da Entidade Sindical: SIN TRAB IND AGUAS MINERAIS CERVEJA BEBIDAS GERAL

Grau da Entidade Sindical: Sindicato

Vencimento: 27/04/2019

Competência: 04/2019

Valor da Contribuição: 32,93

Nome/Razão Social/Denominação Social: ANTONIO GERARDO MOURA DA SILVA

Tipo de Identificação do Contribuinte: CPF

Código de Identificação do Contribuinte: [Redacted]

CEP: [Redacted]

Endereço: [Redacted]

Bairro/Distrito: FORTALEZA

Cidade/Município: fortaleza UF: CE

Código de Atividade do Contribuinte: 112-FABRICAÇÃO DE BEBIDAS NÃO-ALCOÓLICAS

Categoria do Contribuinte: EMPREGADOS

Capital Social - Empresa: 0,00

Capital Social - Estabelecimento: 0,00

Nº Empregados Contribuintes: [Redacted]

Total Remuneração - Contribuintes: 0,00

Total de Empregados do Estabelecimento: [Redacted]

RETORNAR

**VISUALIZAR IMPRESSÃO**

Após confirmação dos dados, clique em “VISUALIZAR IMPRESSÃO”.

## 9º Passo:

Visualize o boleto e clique em “IMPRIMIR” e realize o pagamento.

[https://sindical.caixa.gov.br/sitcs\\_internet/contribuinte/imprimir\\_gu](https://sindical.caixa.gov.br/sitcs_internet/contribuinte/imprimir_gu)

**CAIXA** GRCSU - Guia de Recolhimento da Contribuição Sindical Urbana  
SAC CAIXA 0800 728 0101 Ouvidoria 0800 728 7474  
Para pessoas com deficiência acesse o site 0800 728 2492  
www.caixa.gov.br

**Dados da Entidade Sindical**

Nome da Entidade	SIN TRAB IND AGUAS MINERAIS CERVEJA BEBIDAS GERAL			Código da Entidade Sindical	913.004.052.89897-4
Endereço	TRISTAO GONCALVES	Número	1023	Complemento	SL 2
Bairro/Distrito	CENTRO	CEP*	60015-000	Cidade/Município	FORTALEZA
UF	CE				

**Dados do Contribuinte**

Nome/Razão Social/Denominação Social	ANTONIO GERARDO MOURA DA SILVA	CNPJ/CNPJ Contribuinte	244.873.883-01
Endereço	rua esplanada 538		
CEP*	60410312	Bairro/Distrito	FORTALEZA
Cidade/Município	Fortaleza	UF	CE
Código Atividade	112		

**Dados de Referência da Contribuição**

Categoria	<input type="checkbox"/> Patronal/Empregador <input checked="" type="checkbox"/> Empregados <input type="checkbox"/> Prof. Liberal <input type="checkbox"/> Autônomo
Capital Social - Empresa	0,00
Capital Social - Estabelecimento	0,00
MENSAGEM DESTINADA AO CONTRIBUINTE	

**Dados da Contribuição**

(=) Valor do Documento	32,93
(-) Desconto / Abatimento	
(-) Outras Deduções	
(+) Mora / Multa	
(+) Outros Acréscimos	
(=) Valor Cobrado	

**104-0** | 10491.05891 59000.119145 15454.893205 8 78720000003293

Código do Beneficiário	913.004.052.89897-4	Nosso Número	14000191154548932	Valor do Documento	32,93	Data Vencimento	27/04/2019	Competência	04/2019
------------------------	---------------------	--------------	-------------------	--------------------	-------	-----------------	------------	-------------	---------

Autenticação Mecânica

**CAIXA** | 104-0 | 10491.05891 59000.119145 15454.893205 8 78720000003293

**Local de Pagamento**

LÔTERIAS E CANAIS CAIXA, ATÉ O VENCIMENTO PAGAVEL TAMBEM NA REDE BANCARIA					Vencimento	27/04/2019	
Beneficiário					Agência / Código Beneficiário	0031 / 913.004.052.89897-4	
Data do Documento	25/04/2019	Número do Documento	191154548932	Exp. Docum. GRCSU	25/04/2019	Nosso Número	14000191154548932
Uso do Boleto	Competência 04/2019	Carteira	SIND	Expição	R\$	Quantidade	Valor
Instruções					(=) Valor do Documento	32,93	
BLOQUEIO DE CONTRIBUIÇÃO SINDICAL URBANA					(-) Desconto / Abatimento		
GUIA DE COMPETENCIA VENCIDA: PAGAR EXCLUSIVAMENTE NAS LÔTERIAS E DEMAIS CANAIS CAIXA. Os encargos serão calculados automaticamente no ato do pagamento, que deve ocorrer em até 90 dias após o vencimento e somente nos canais CAIXA. Documento pode ser pago em toda a rede bancária até o vencimento. O recolhimento da contribuição sindical efetuado fora do prazo será atualizado conforme Art. 600 da Consolidação das Leis do Trabalho. Após o vencimento deve ser emitida uma nova guia no Portal do Contribuinte, no site www.caixa.gov.br, Contribuição Sindical Urbana, Emitir Guia, para emissão de novo documento válido para pagamento.					(-) Outras Deduções		
Guia com Registro de Informações e Consulta de Emissão					(+) Mora / Multa		
Pegador:					(+) Outros Acréscimos		
ANTONIO GERARDO MOURA DA SILVA					(=) Valor Cobrado		
Secador / Avaliador:							

Código de Barras

Finalizar Compensação / Autenticação Mecânica

**FECHAR** **IMPRIMIR**